



MANUAL DE AYUDA

Este documento tiene como fin brindarle una descripción general de las herramientas de e-libro. Para obtener instrucciones más detalladas o para la solución de problemas, consulte al soporte técnico de e-libro: soporte@e-libro.com / ayuda@e-libro.com

Características del lector:

- Para abrir un libro hacer clic sobre el título o sobre la tapa del libro.
- No requiere pasos de instalación. Funciona en cualquier navegador.
- Compatible con los Sistemas: Mac, Windows, Linux.
- Compatible en dispositivos móviles: Android, iOS.
- Búsquedas dentro del libro.
- Mostrar las palabras encontradas en las páginas con color diferente.
- Botones "siguiente/anterior" de los resultados de búsquedas.
- Agregado de notas del usuario (guardado en el estante)
- Texto resaltado (guardado en el estante).
- Navegación por la tabla de contenidos.
- Navegación por notas o datos resaltados creados por el usuario.
- Zoom de páginas.
- Compartir el vínculo del documento.
- Recursos Adicionales: diccionario, enciclopedia, traductores, bibliografías, etc.
- Copiado y pegado de textos de páginas.
- Impresión de páginas en formato PDF.
- Ajuste de ancho de páginas.
- Características de accesibilidad.
- Acceso al lector y descarga de un libro desde Tablet, Smartphone, Kindle Fire.
- Lectura offline en dispositivos móviles mediante el App BlueFire.

Sistemas operativos:

Windows 7, 8, 8.1
OS X 10.8 (Mountain Lion) y 10.9 (Mavericks)

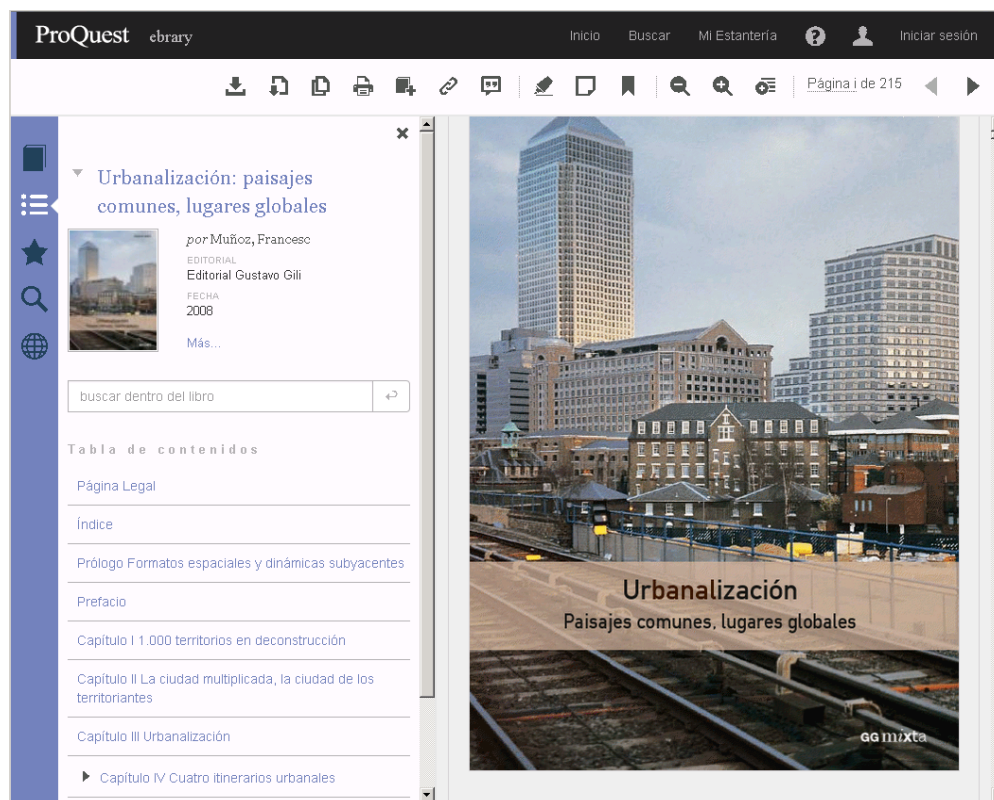
Navegadores:

Chrome (última versión)
Internet Explorer (IE9, 10 y 11)
Firefox (últimas 2 versiones)
Safari (últimas 2 versiones)

Tabletas: iOS - Android

iPad (retina)
Samsung Galaxy (non-retina)

Nota: la interfaz es adaptable, con lo que se ajustará a cada pantalla en base a su dimensión.



Mi Estantería

El estante personal (Mi Estantería) le permitirá hacer uso de todas las herramientas como: copiar/imprimir páginas, colorear, escribir notas y descargar los libros en su computadora o en dispositivos móviles. Con el estante personal podrá guardar y administrar referencias, resaltados y anotaciones que realice sobre los documentos. También organizar los documentos de interés en carpetas.

Nota importante: los clientes que utilizan SSO por medio de EZproxy, Shibboleth, Moodle, Athens ingresan directamente al estante con el mismo usuario del proxy, sin necesidad de tener que crearlo.

¿Cómo crear una cuenta de Estante? (válido para los usuarios que no usan SSO – single sing on)

Haga clic en la opción **Iniciar Sesión**, luego en el vínculo que dice **Crear cuenta**.

The screenshot shows the ebrary website interface. At the top, there is a navigation bar with links: Inicio, Buscar, Mi Estantería, Español (dropdown), Mis configuraciones, Iniciar sesión (highlighted with a red box and an upward arrow), and Ayuda. Below the navigation bar is a search bar with 'Busqueda simple' and buttons for 'Buscar en ebrary', 'Avanzada', and 'Todos los temas'. The main content area has a heading 'Inicie sesión en su cuenta personal de ebrary' and a subheading '¿Por qué iniciar sesión? Debe iniciar sesión en su cuenta de ebrary para poder descargar contenidos, usar su estantería, hacer anotaciones en libros, etc.'. Below this is a button 'Crear cuenta' (highlighted with a red box and a leftward arrow) and a link '¿Nuevo/a en ebrary? Puede crear una cuenta gratis.'. To the right is a login form titled 'Iniciar sesión' with fields for 'Correo electrónico/nombre de usuario' and 'Contraseña', and a button 'Iniciar sesión'. Below the login form is a link '¿Olvidó su nombre de usuario o contraseña?'.

- Ingrese su nombre y apellido, su dirección de email y contraseña
- Hacer clic en el casillero "Acepto los términos y las condiciones ..."
- Botón "Crear Cuenta"

The screenshot shows the ebrary account creation page. At the top, there is a navigation bar with links: Inicio, Buscar, Mi Estantería, Español (dropdown), and Mis configuraciones. Below the navigation bar is a heading 'Crear una cuenta nueva' and a link 'Tengo una cuenta. Iniciar sesión'. The main content area has a form with fields for 'NOMBRE' (Juan), 'APELLIDO' (García), 'CORREO ELECTRÓNICO' (jgarcia@mimail.com), 'CONFIRMAR CORREO ELECTRÓNICO' (jgarcia@mimail.com), 'CONTRASEÑA' (*****), and 'CONFIRMAR CONTRASEÑA' (*****). Below the form is a checkbox 'Acepto los términos y las condiciones de ebrary.' (highlighted with a red box and a rightward arrow) and a button 'Crear cuenta'.

Iniciar Sesión en el Estante

Una vez que ha creado su usuario y contraseña, debe iniciar sesión para poder ingresar a Mi Estantería y acceder a los documentos guardados en sus carpetas personales.

Cuando finalice de trabajar en esta sesión, haga clic en la opción **Finalizar la sesión** para desconectar. Este paso es particularmente importante si su computadora está en un área no segura o si la comparte con otros usuarios.

Cambiar su contraseña u otra información de su cuenta de estante

Ingrese a **Mis Configuraciones** – Editar Configuración

Editar configuración

Nombre	<input type="text" value="Juan"/>
Apellido	<input type="text" value="Garcia"/>
Contraseña	<input type="password"/> Mínimo 8 caracteres. No use espacios.
Confirmar contraseña	<input type="password"/>
Correo electrónico	<input type="text" value="jgarcia@gmail.com"/>
Confirmar correo electrónico	<input type="text" value="jgarcia@gmail.com"/> ✓
Estilo de cita predeterminado	<input type="radio"/> APA <input type="radio"/> Chicago/Turabian - Notes-Bibliography <input type="radio"/> Chicago/Turabian - Author-Date <input type="radio"/> Harvard <input checked="" type="radio"/> MLA
Gestor de citas	<input checked="" type="checkbox"/> Habilitar RefWorks <input checked="" type="checkbox"/> Habilitar EndNote y Citavi
Parámetros adicionales	<input type="checkbox"/> Habilitar modo accesibilidad
<input type="button" value="Cancelar"/> <input type="button" value="Guardar cambios"/>	

Recuperar su contraseña

Si ha olvidado su clave, puede solicitar el envío de la misma a su dirección de email. Ingresar a **Iniciar Sesión**, escribir la dirección de correo con la que se registró y se le enviarán las instrucciones.

Búsqueda Simple o Búsqueda Avanzada

La **búsqueda simple** le permite buscar rápidamente una palabra o frase. Ingrese una palabra o una frase y haga clic en el botón Buscar. La Búsqueda Simple se ejecutará sobre todos los tipos de documentos en cualquier idioma o temática. Buscará cualquier ocurrencia de la palabra (o frase) ingresada en el texto, título, autor, editorial y temática de todos los documentos.

La **búsqueda avanzada** le permite realizar búsquedas de tipo Y (**AND**) para limitar más (refinar) su búsqueda. Puede agregar el número de criterios de búsqueda que desee haciendo clic en el signo + o – para agregar o quitar criterios de búsquedas. Ingrese una palabra o frase en el campo de texto.

- Especifique en qué parte de los documentos desea buscar (Texto, Temática, Título, Autor, Editorial).
- Agregue o elimine criterios de búsqueda, o restablezca la configuración predeterminada.
- Para ejecutar la búsqueda, haga clic en el botón Buscar. Los resultados aparecerán en la parte inferior de la pantalla.

Cualquier Búsqueda Avanzada que contenga múltiples criterios es una búsqueda de tipo Y (**AND**). Puede utilizar la cantidad de criterios distintos que desee para refinar su búsqueda. Los campos de búsqueda vacíos serán ignorados.

Palabras como **y**, **el**, y **la** no son válidas y no serán tenidas en cuenta como criterios de búsqueda, a menos que sean ingresadas entre comillas.

Para buscar una frase exacta, escribala entre comillas, por ejemplo "Martín Fierro".

Visualizar los Resultados de la Búsqueda

Los resultados de la búsqueda son compilados conforme se busca cada una de las palabras o frases especificadas. El orden en que son ingresadas no afecta los resultados de la búsqueda.

Si los resultados contienen más de 20 documentos, serán mostrados en múltiples páginas.

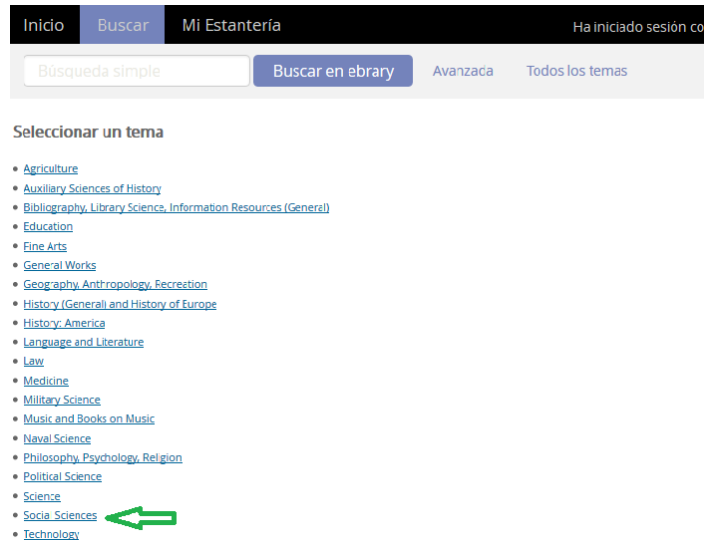
En forma predeterminada, los resultados de la búsqueda son ordenados por puntaje, es decir, por el número de veces en que aparece el criterio de búsqueda en el documento. El documento con mayor cantidad de coincidencias aparece en el primer lugar de la lista.

Usted puede ordenar los resultados de la búsqueda por título, autor, editorial, fecha de publicación.

Para abrir el documento debe hacer clic en la tapa, en el título. Puede abrir también la Tabla de Contenidos y hacer clic en el capítulo que le interesa.

Todos los temas

Usted puede hacer clic en **Todos los Temas** para buscar por temática. Los temas aparecerán en orden alfabético. Haga clic en la materia deseada y aparecerán las temáticas adicionales a la elegida. Un número entre paréntesis le indicará la cantidad aproximada de títulos para esa materia.



Inicio **Buscar** QuickView Mi Estantería Español Mis configuraciones Iniciar sesión Ayuda

Búsqueda simple **Buscar en ebrary** Avanzada Todos los temas

RESULTADOS DE TÍTULOS RESULTADOS DE CAPÍTULOES BÚSQUEDAS

Top -> [Socia Sciences](#)

Temas dentro: [Social Sciences](#)

Commerce (11246)	Communities, Classes, Races (213)	Economic history and conditions (228)	Economic theory, Demography (1186)	Economics (429)	Industries, Labor, Labor (2568)
Public finance (154)	Social history and conditions, Social problems, Social reform (254)	Social pathology - Social and public welfare, Criminology (254)	Socialism, Communism, Anarchism (86)	Societies, Societies, Societies, etc. (6)	Sociology (General) (1713)
			Statistics (52)	The family, Marriage, Women (566)	Transportation and communications (101)

Se muestran 1 - 20 de 12,289 documentos

Ordenar los resultados por: Relevancia | Título | Contribuidor | Editorial | Fecha

Más allá de la división del trabajo
 Autor: González Enciso, Agustin
 Editorial: EUNSA
 Fecha de Publicación: 2008
 Temas: Trabajo - Gestión, Division of labor.
[Ver la Tabla de Contenidos](#) [Descargar](#) [Enviar a Citas](#) [Referencia](#) [Añadir a Bookshelf](#)

"Debemos en paz": la población civil víctima del conflicto armado interno de Colombia
 Autor: Amnistía Internacional
 Editorial: Editorial Amnistía Internacional
 Fecha de Publicación: 2008
 Temas: Derechos humanos, Amnistía, Delitos, Guerra, Political prisoners - Colombia - Case studies, Torture - Colombia - Case studies, [Quilombos - Colombia](#) - Case studies, Human rights - Colombia - Case studies.
[Ver la Tabla de Contenidos](#) [Descargar](#) [Enviar a Citas](#) [Referencia](#) [Añadir a Bookshelf](#)

Tabla de Contenidos:

File	Capítulo
	PÁGINA LEGAL
	ÍNDICE
	METODOLOGÍA
	1. INTRODUCCIÓN
	2. DISTINGUIR ENTRE MITO Y REALIDAD
	3. LAS SANGRIENTAS CONSECUENCIAS DEL CONFLICTO
	4. LA POBLACIÓN CIVIL SIGUE SIENDO LA PRINCIPAL VÍCTIMA DEL CONFLICTO
	5. CONCLUSIONES Y RECOMENDACIONES
	APÉNDICE. EL DERECHO INTERNACIONAL Y EL CONFLICTO DE COLOMBIA
	NOTAS FINALES

Tabla de Contenidos

Al hacer clic sobre "Tabla de Contenidos" se verá el índice o tabla de contenidos del documento elegido. Para cerrar la tabla presionar "Vuelva a los resultados de la búsqueda".

Abrir un documento

Cuando el usuario realiza una búsqueda y **hace clic sobre el título, tapa o un ítem de la tabla de contenidos**, automáticamente le dará los detalles del documento con los permisos correspondientes: si está o no disponible para la descarga, si está o no disponible para imprimir/copiar y cuántas páginas.

Pantalla de detalles

ProQuest ebrary

Inicio Buscar Mi Estantería ? Iniciar sesión

Curso básico de análisis térmico: termogravimetría, cinética de reacciones y análisis térmico diferencial
por Conesa Ferrero, Juan Antonio

DISPONIBILIDAD
Su institución tiene acceso ilimitado a este libro.

Leer en línea
Descargar

PDF capítulo
Agregar a Mi estantería
Compartir vínculo
Citar libro

Disponible para lectura en línea
16 Páginas restantes para copiar (de 16)
33 Páginas restantes para imprimir (de 33)

Disponible para descarga completa
Descargue por 14 días.

INFORMACIÓN BIBLIOGRÁFICA

TÍTULO	Curso básico de análisis térmico: termogravimetría, cinética de reacciones y análisis térmico diferencial
COLABORADOR	Conesa Ferrero, Juan Antonio
EDITORIAL	ECU
FECHA DE PUBLICACIÓN	2014
IDIOMA	Spanish
PÁGINAS	112
TIPO DE DOCUMENTO	Book
ENCUADREZAMIENTOS DE MATERIA DE LA LIBRARY OF CONGRESS	Thermal analysis. Thermodynamics. Análisis térmico. Termodinámica.
SIGNATURA DE LA LIBRARY OF CONGRESS	QD79.T38 -- C747 2014eb
NÚMERO DECIMAL DE DOWNEY	N/A
ISBN IMPRESO	9788484540182
ISBN ELECTRÓNICO	9788416113293
NÚMERO OCLC	896861110

TABLA DE CONTENIDOS

PÁGINA LEGAL
INDICE
PROLOGO

► 1. INTRODUCCION
► 2. CINÉTICA DE REACCIONES
► 3. COMPORTAMIENTO DE DIVERSOS MATERIALES EN TG

Leer en línea

ProQuest ebrary

Inicio Buscar Mi Estantería ? Iniciar sesión

Página 33 de 111

Curso básico de análisis térmico: termogravimetría, cinética de reacciones y análisis térmico diferencial
por Conesa Ferrero, Juan Antonio

EDITORIAL ECU
FECHA 2014
Más...

buscar dentro del libro

Tabla de contenidos

PÁGINA LEGAL
INDICE
PROLOGO

► 1. INTRODUCCION
► 2. CINÉTICA DE REACCIONES
► 3. COMPORTAMIENTO DE DIVERSOS MATERIALES EN TG

2. CINÉTICA DE REACCIONES

2.1. Qué se trata de estudiar. Cómo se hace. Modelos más comunes

Cuando se estudia la cinética de la descomposición térmica, lo que tratamos de conocer es, primero, si existe uno o varios procesos y cuales son las constantes de reacción características de éstos. Con todo ello, los ingenieros químicos son capaces de diseñar, construir y operar un reactor a gran escala para la pirólisis del material sujeto a estudio, para el aprovechamiento de los productos químicos que se puedan generar o para el aprovechamiento energético, o simplemente, para deshacerse de determinados materiales de una forma limpia.

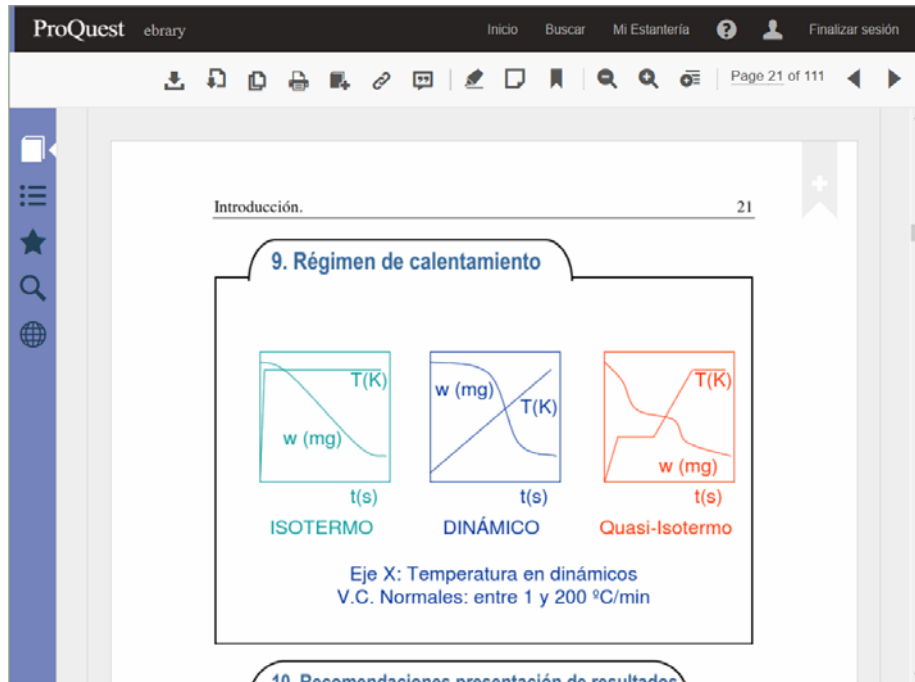
En muchas de las aproximaciones cinéticas de las reacciones de estado sólido se ha supuesto que es aplicable la ecuación cinética isoterma de fase fluida homogénea [15]. Así, la forma de la ecuación cinética para una reacción simple en cualquier instante es la siguiente [16,17]:

$$\frac{dW_F}{dt} = k_f(W_F) \quad (1)$$

donde W_F es el peso de la especie F. La cc. (1) indica simplemente que la velocidad de pérdida de muestra por la descomposición es proporcional a la cantidad de sustancia presente. En el caso del estado sólido no se utilizan densidades en las ecuaciones cinéticas, pues este estado se caracteriza por la independencia de las moléculas que forman el material.

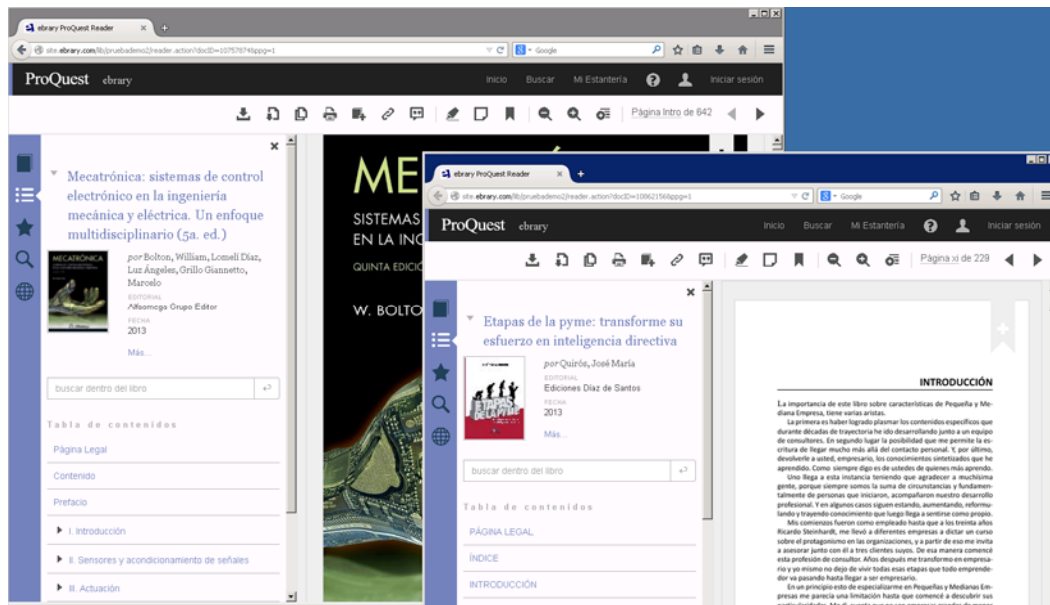
La función $f(W_F)$ depende del mecanismo controlante. La constante

Pantalla Completa

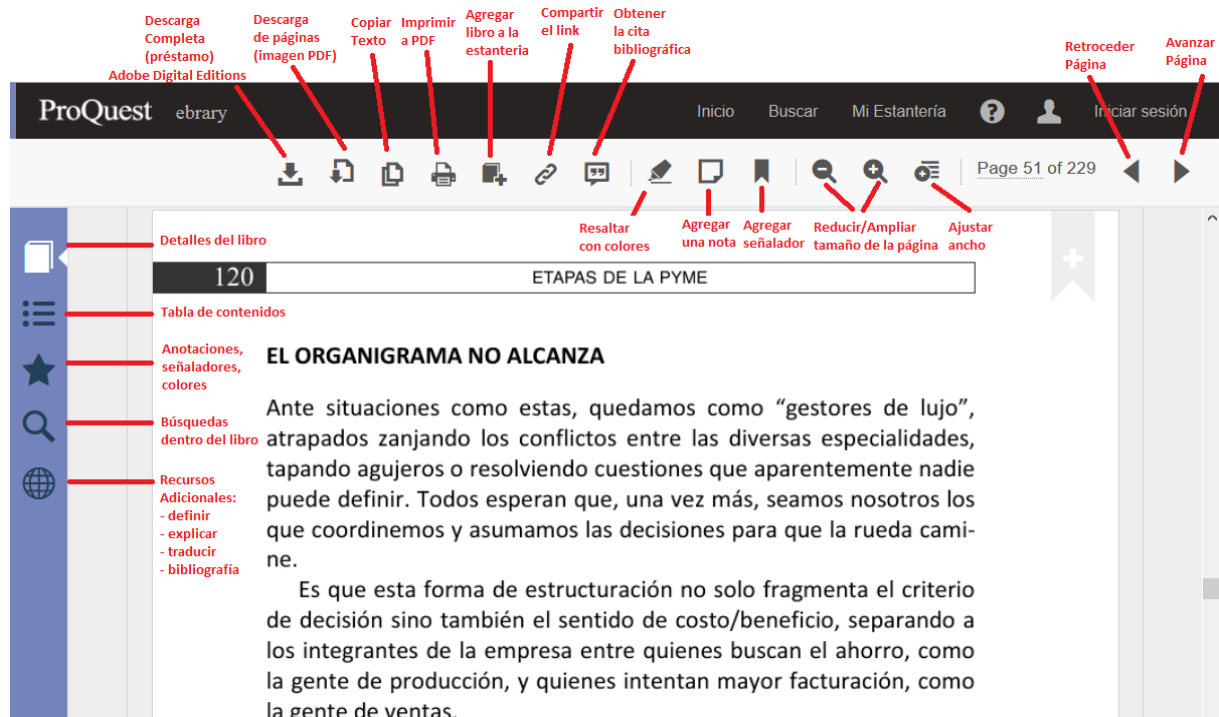


Abrir múltiples documentos al mismo tiempo

Como se muestra en la figura siguiente se podrán tener diferentes documentos abiertos, cada uno en una ventana



Barra superior y opciones de la izquierda



Copiar o Imprimir con citas automáticas

El sistema le permite copiar y pegar texto en un editor de textos como por ejemplo Microsoft Word. También le permite la impresión de páginas desde el lector.

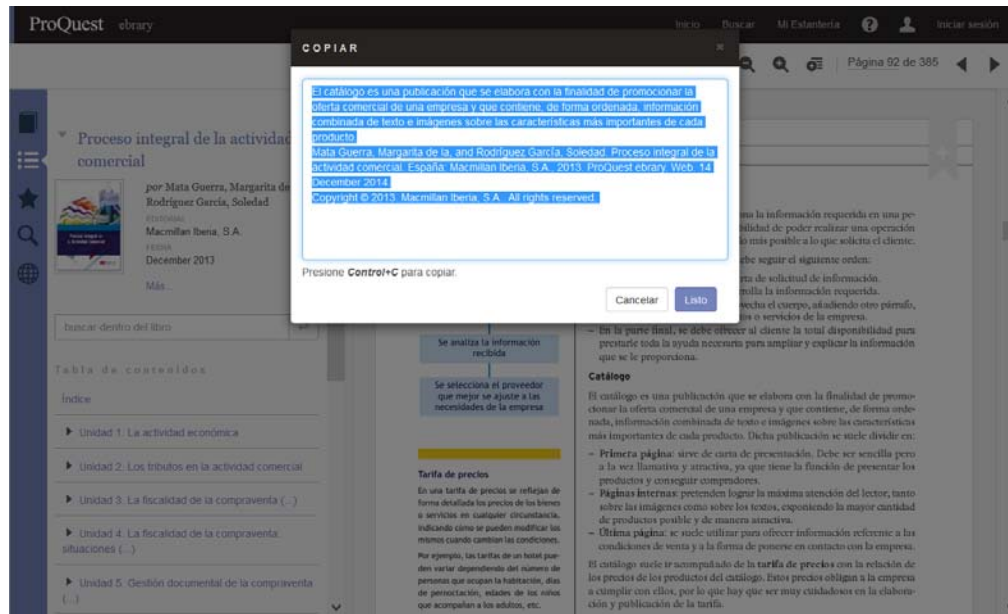
Se puede elegir entre formatos de citas diferentes. Estas citas aparecerán automáticamente cuando copie y pegue un texto o imprima páginas.

Nota: Los títulos están protegidos por las leyes de copyright. Puede imprimir y copiar sólo pequeñas partes de nuestros títulos para uso personal, ya que lo permite la ley según la doctrina del Uso legítimo. Está prohibida la impresión o copia del libro entero. Existen limitaciones con respecto a la cantidad de páginas que se pueden imprimir o copiar.

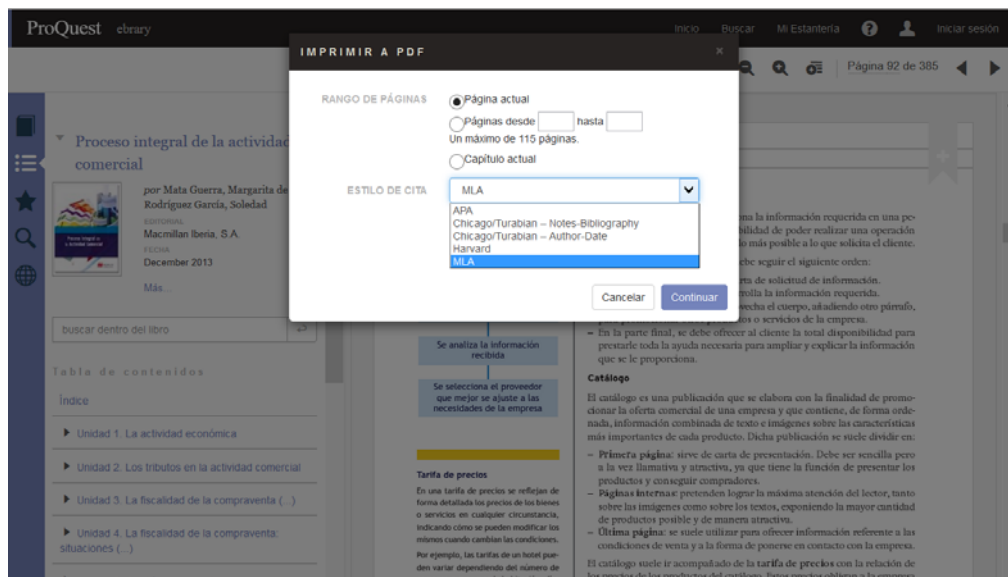


Copiar Texto de un Documento

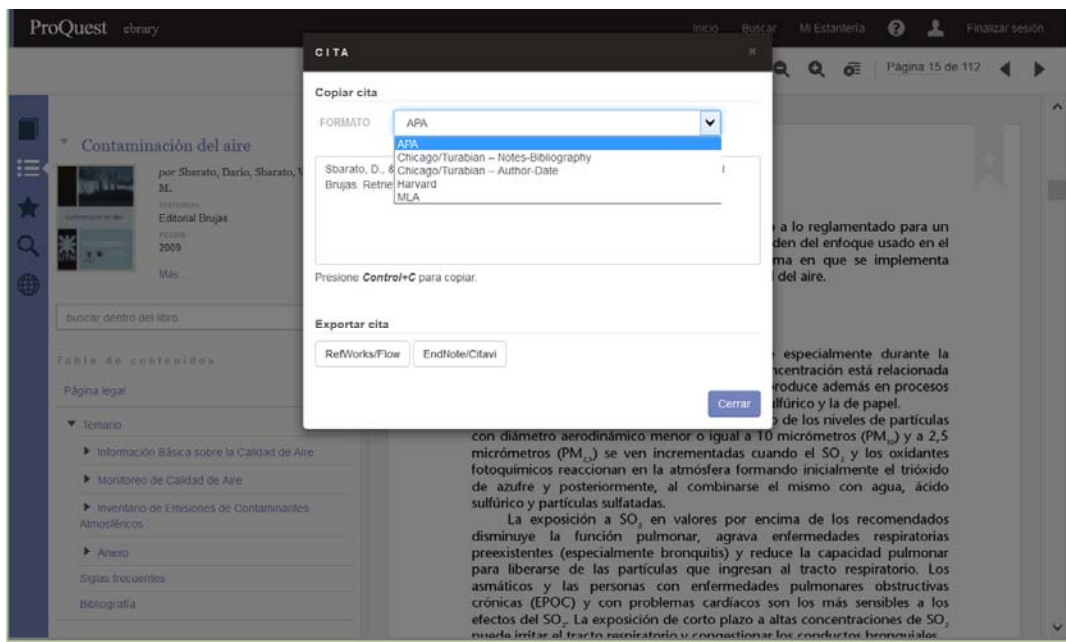
Para copiar texto de un documento utilice su mouse para seleccionar el texto que desea copiar. Haga clic en el botón **Copiar** de la barra de opciones



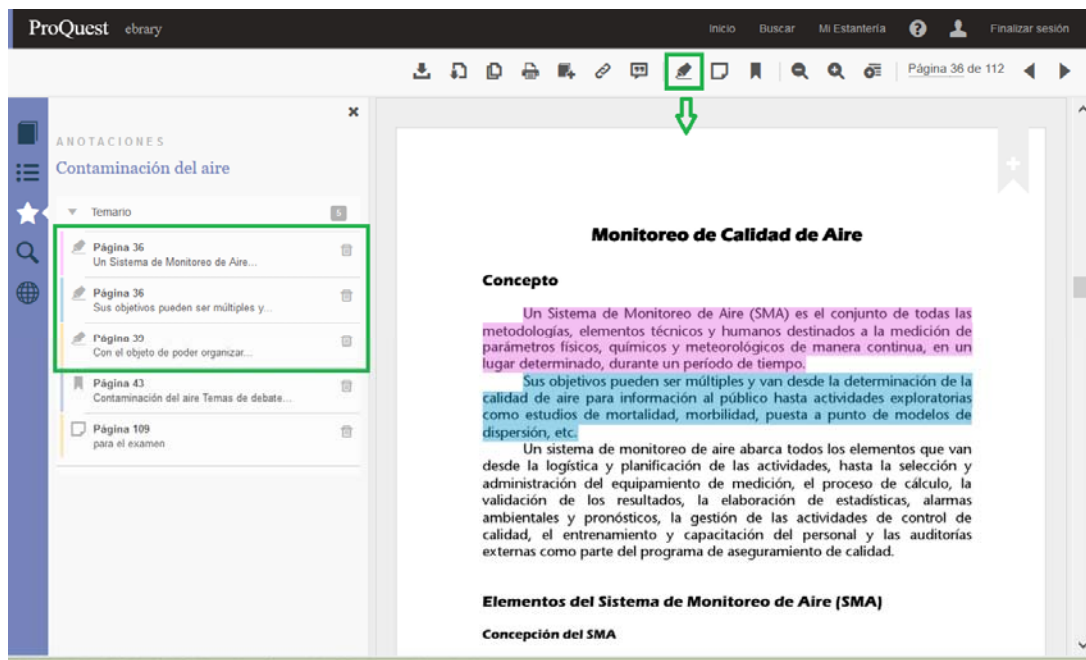
Imprimir Páginas en formato PDF



Citas / Referencias bibliográficas / EndNote / RefWorks



Colorear párrafos



Dejar una nota en página



Esta opción como otras (colorear, imprimir, guardar en el estante de biblioteca) verificará que primero se haya iniciado sesión de usuario, de lo contrario dará aviso para que se realice primero el login.

Las notas quedan como comentarios, un recuadro con el texto de la nota que se puede agrandar, achicar y mover según las necesidades.

ProQuest ebrary

Inicio Buscar Mi Estantería Finalizar sesión

Página 80 de 229

Etapas de la pyme: transforme su esfuerzo en inteligencia directiva

por Quirós, José María
EDITORIAL Ediciones Díaz de Santos
FECHA 2013
Más...

buscar dentro del libro

Tabla de contenidos

PÁGINA LEGAL

ÍNDICE

INTRODUCCIÓN

► PRIMERA PARTE ETAPAS DE LA EVOLUCIÓN EMPRESARIAL

► SEGUNDA PARTE ESTRATEGIAS PARA DOMINAR LA RENTABILIDAD

importante para el examen

Cancelar Guardar

ese senti-
no corres-
res que le
ne plena-
legitimará
van.

existe una
suya. Así
ninguna

prueba para ello. Es más, ahora que lo sabe no puede ocultárselo más. Perdió la "inocencia" y, a partir de aquí, no hay vuelta atrás. "Saber": esa es la primera consigna. Pero ahora que leyó estas líneas ya está cumplida.

Segundo:
Cuando le pregunten cuál es su profesión, conteste: empresario. No escriba ni diga ingeniero, contador, abogado, etcétera. Estos son, en todo caso, títulos académicos con los que usted cuenta, pero no es su actividad profesional.

ProQuest ebrary

Inicio Buscar Mi Estantería Finalizar sesión

Página 88 de 229

Etapas de la pyme: transforme su esfuerzo en inteligencia directiva

ANOTACIONES

SEGUNDA PARTE ESTRATEGIAS PARA DOMINAR LA RENTABILIDAD

Página 88 importante para el examen

Página 120 120 ETAPAS DE LA PYME ...

dad cotidiana. Y al no tener pares con quienes compartir ese sentimiento, cree que es su empresa la que no funciona como corresponde en vez de exigirle a los especialistas y capacitadores que le brinden respuestas adecuadas. Esto cambia si usted asume plenamente su rol de empresario, porque al sentirse empresario legítimará su autoridad para buscar las soluciones que realmente le sirvan.

DOS CONSEJOS PARA ASUMIR EL ROL EMPRESARIO

Primero:
Sepa que usted es EMPRESARIA/EMPRESARIO, que no existe una manera de ser empresario más adecuada o mejor que la suya. Así se es empresario/empresaria y usted no tiene que dar ninguna prueba para ello. Es más, ahora que lo sabe no puede ocultárselo más. Perdió la "inocencia" y, a partir de aquí, no hay vuelta atrás. "Saber": esa es la primera consigna. Pero ahora que leyó estas líneas ya está cumplida.

Compartir vínculo del documento



ProQuest ebrary

Inicio Buscar Mi Estantería Finalizar sesión

Página 15 de 112

Contaminación del aire

por Sbarato, Dario, Sbarato, Viviana M.
EDITORIAL Editorial Brujas
FECHA 2009
Más...

buscar dentro del libro

Tabla de contenidos

Página legal

Temario

► Información Básica sobre la Calidad de Aire

► Monitoreo de Calidad de Aire

► Inventario de Emisiones de Contaminantes Atmosféricos

► Anexo

Signos frecuentes

Bibliografía

COMPARTIR ESTE LIBRO

Contaminación del aire por Sbarato, Dario, Sbarato, Viviana M.

COPIAR VÍNCULO

<http://site.ebrary.com/lib/pruebademo2/reader.action?ppg=16&docID=10444715&lm=1418612115700>

Presione Control+C para copiar.

Sugerencia: este vínculo le dirige nuevamente a la página actual de este libro.

Cerrar Listo

El SO₂ es un gas incoloro. Se produce especialmente durante la combustión de carbón e hidrocarburos y su concentración está relacionada con el grado de impureza del combustible. Se produce además en procesos industriales tales como la producción de ácido sulfúrico y la de papel. La producción de lluvia ácida y el aumento de los niveles de partículas con diámetro aerodinámico menor o igual a 10 micrómetros (PM₁₀) y a 2,5 micrómetros (PM_{2.5}) se ven incrementadas cuando el SO₂ y los oxidantes fotoquímicos reaccionan en la atmósfera formando inicialmente el trióxido de azufre y posteriormente, al combinarse el mismo con agua, ácido sulfúrico y partículas sulfatadas. La exposición a SO₂, en valores por encima de los recomendados disminuye la función pulmonar, agrava enfermedades respiratorias preexistentes (especialmente bronquitis) y reduce la capacidad pulmonar para liberarse de las partículas que ingresan al tracto respiratorio. Los asmáticos y las personas con enfermedades pulmonares obstructivas crónicas (EPOC) y con problemas cardíacos son los más sensibles a los efectos del SO₂. La exposición de corto plazo a altas concentraciones de SO₂, puede irritar al tracto respiratorio y conectar los conductos bronquiales.

Búsquedas dentro del documento

ProQuest ebrary

Inicio Buscar Mi Estantería ? Iniciar sesión

BUSCAR

Manual de reumatología

Para buscar una frase exacta, utilice comillas "plan de negocios"

buscar dentro del libro

130 resultados por artritis

Por capítulo

- PÁGINA LEGAL
- CONTENIDO
- PREFACIO
- COLABORADORES
- ABREVIATURAS
- CAPÍTULO 1. Generalidades de reumatología y trastornos reumáticos

98 CAPÍTULO 4 Artritis idiopática juvenil

Artritis idiopática juvenil

DEFINICIÓN

Artritis idiopática juvenil (AIJ) es un término que se utiliza para describir un grupo de artropatías crónicas que afecta a individuos de 16 años de edad o menos. El diagnóstico de AIJ requiere la evidencia de **artritis** persistente durante al menos seis semanas. Con base en el número de articulaciones afectadas y las características clínicas, se define el subtipo de enfermedad a los seis meses de evolución (**cuadros 28 y 29**).

EPIDEMIOLOGÍA Y ETIOLOGÍA

Se calcula que la prevalencia de la AIJ es de 100 a 400 casos por 100 000 niños. La incidencia anual en Norteamérica y Europa se calcula en 10 a 20 casos por 100 000 niños. La AIJ pauciarticular es el subtipo más frecuente (40% de los casos), y le sigue la variante poliarticular (25%). La edad de inicio y el sexo varían para cada subtipo, y la mayor parte de los casos se presenta en niños de 1 a 3 años de edad (en el caso de los subtipos pauciarticular y poliarticular seronegativo). La **artritis** relacionada con entesitis (ARE) y la **artritis** moriásica (APs) juvenil se presentan en una fase posterior a la niñez y en los

Cuadro 28. Definiciones de la International League of Associations for Rheumatology (ILAR)

Artritis pauciarticular
Menos de cuatro articulaciones en los primeros seis meses
Si se afectan más de cuatro articulaciones después de seis meses, entonces el diagnóstico se cambia por el de AIJ poliarticular

Artritis poliarticular
Cinco o más articulaciones afectadas en los primeros seis meses de la enfermedad
Se subdivide con base en la positividad del factor reumatoide cuantificado en dos ocasiones con al menos tres meses de diferencia

Artritis sistémica
Artritis relacionada con fiebre en picos cotidiana con más de dos semanas de duración y una de las manifestaciones siguientes:
Exantema migratorio evanescente
Hepatoesplenomegalia
Sensitis
Linfadenopatía

Búsquedas inteligentes dentro del documento

Ante un error de escritura propone el término correcto, por ejemplo:

inmonologia → inmunología

sanguenea → sanguínea o sanguíneo

ProQuest ebrary

Inicio Buscar Mi Estantería ? Iniciar sesión

BUSCAR

Medicina perioperatoria

Para buscar una frase exacta, utilice comillas "plan de negocios"

buscar dentro del libro

0 resultados por inmonologia

Quizás quisiste decir:

- 1 inmunologia

ProQuest ebrary

Inicio Buscar

BUSCAR

Medicina perioperatoria

Para buscar una frase exacta, utilice comillas "plan de negocios"

buscar dentro del libro

0 resultados por sanguenea

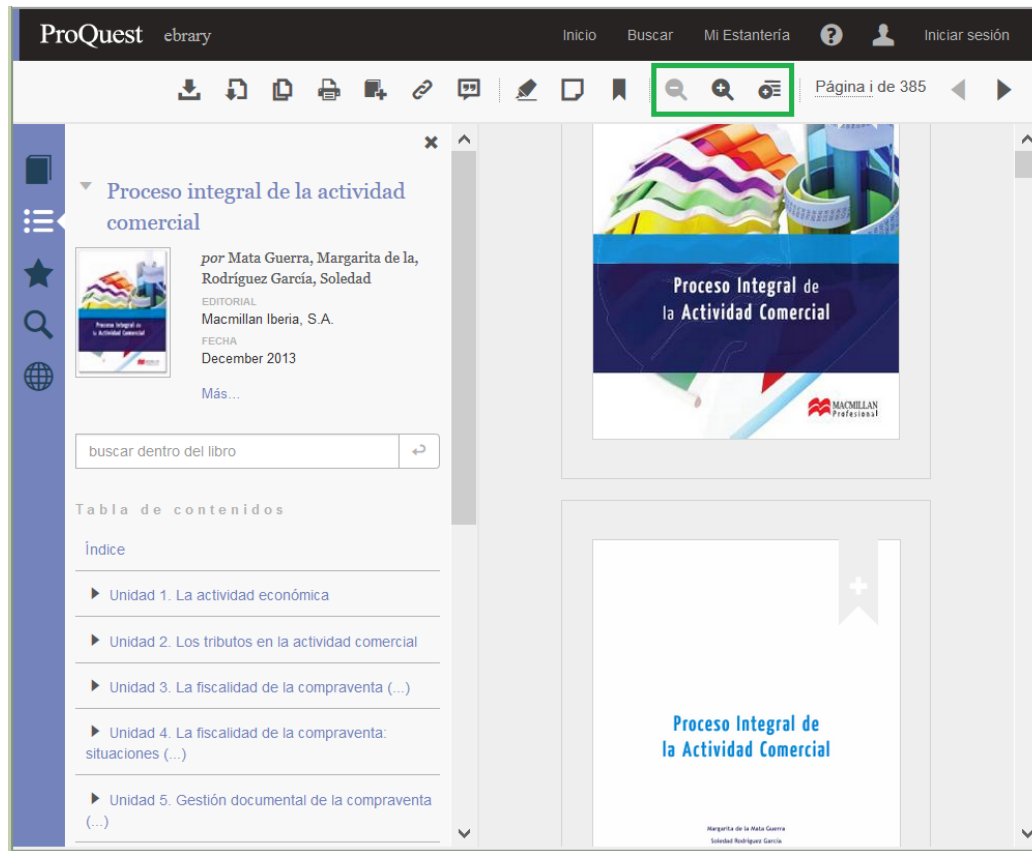
Quizás quisiste decir:

- 11 sanguinea
- 2 sanguineo

Riesgo
Bernardo Rueda Torres, R

INTRODUCCIÓN
La valoración del riesgo anestésico implica más que

Zoom



Compatibilidad con JAWS

Diseño siguiendo las W3C Web Content Accessibility Guidelines (WCAG 2.0)

- Siguiendo estas recomendaciones, el contenido será accesible a personas con alteraciones en la vista:
 - Seremos certificados a nivel de la **AA conformance**
 - Se podrán utilizar estos programas:
 - ✓ JAWS para Windows
 - ✓ NVDA para Windows
 - ✓ VoiceOver para Mac
- Los usuarios podrán activar las funcionalidades de accesibilidad ellos mismos, sin necesidad de contactar con la biblioteca o nuestro soporte técnico.

Descarga de Documentos

Se podrá descargar los documentos en la computadora, para esto primero es fundamental haber iniciado sesión con el usuario de estante.

Se permite la descarga de:

- 1) **Imagen en formato PDF**
 - Todos los documentos disponibles
 - El mismo límite de páginas que para la impresión
 - Gratuito para todos los clientes, incluidas las bibliotecas públicas
 - Los archivos no tienen fecha de vencimiento.
 - Se descargan páginas o capítulos, no el libro completo
- 2) **Documentos completos - Formato Adobe Digital Editions. Préstamo por 14 días o 7 días (según licencia).**
 - Participación de la mayoría de las editoriales
 - Los documentos STL (short-term-loan / préstamo a corto Plazo) no están incluidos
 - Hasta 10 descargas simultáneas por usuario
 - Gratuito para todos, excepto las bibliotecas públicas (precio según cada caso)
 - Una vez que se cumplió el plazo del préstamo (14 o 7 días, según el caso), el libro queda bloqueado en la computadora o dispositivo que se haya descargado.

Hacer clic en el botón Descargar o con el libro abierto en la barra de opciones elegir el tipo de descarga

La gestión de enfermería y la división médica como dirección asistencial
ebrary Reader
Autor: [Ayuso Murillo, Diego](#)
Editorial: [Ediciones Díaz de Santos](#)
Fecha de publicación original: 2012
Temas: [Enfermería -- Gestión](#), [Hospitales -- Gestión](#), [Nursing services -- Administration](#)
[Tabla de Contenidos](#) [Descargar](#) [Buscar similar](#) [EndNote & Citavi](#) [RefWorks](#)
[Add to Bookshelf](#)

Costos aplicados en hotelería, alimentos y bebidas (4a. ed.)
ebrary Reader
Autor: [Rodríguez Vera, Ricardo](#)
Editorial: [Ecoe Ediciones](#)
Fecha de publicación original: 2012
Temas: [Restaurantes, cafeterías, etc. -- Administración](#), [Restaurant management](#)
[Tabla de Contenidos](#) [Descargar](#) [Buscar similar](#) [EndNote & Citavi](#) [RefWorks](#)
[Add to Bookshelf](#)

Descarga en un ordenador

The screenshot shows the ProQuest ebrary interface with a book titled "Proceso integral de la actividad comercial" open. A modal dialog box is displayed with the following steps:

- 1. ¿Qué dispositivo está utilizando?**
 - Orderador portátil o de sobremesa (selected)
 - iOS (iPad, iPhone, iPod)
 - Android (teléfono, tablet)
 - Otro

Estoy usando mi propio ordenador (selected)
Estoy usando un ordenador público

[Continuar](#)
- 2. Instalar**
- 3. Descargar**

A second modal dialog box appears with the following information:

1. Dispositivo (editar este paso)

2. Instalar

Necesitará Adobe Digital Editions.

Se necesita Adobe Digital Editions para descargar libros. Este software gratuito es distinto de Adobe Reader.

También es necesario crear una cuenta gratuita Adobe ID para transferir el libro a otro dispositivo. No se necesita para leer libros en este ordenador.

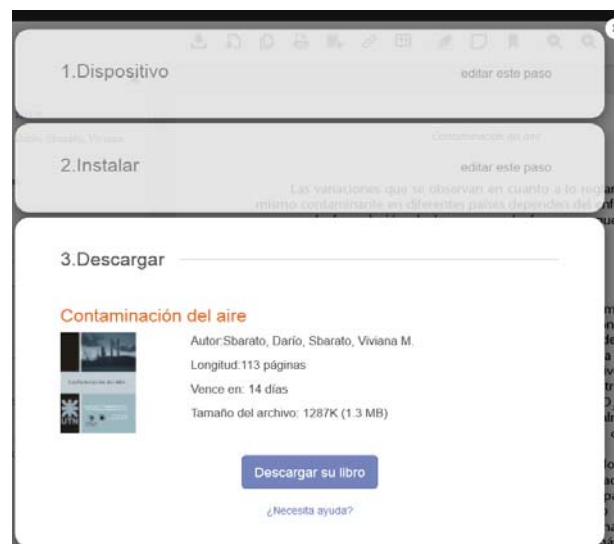
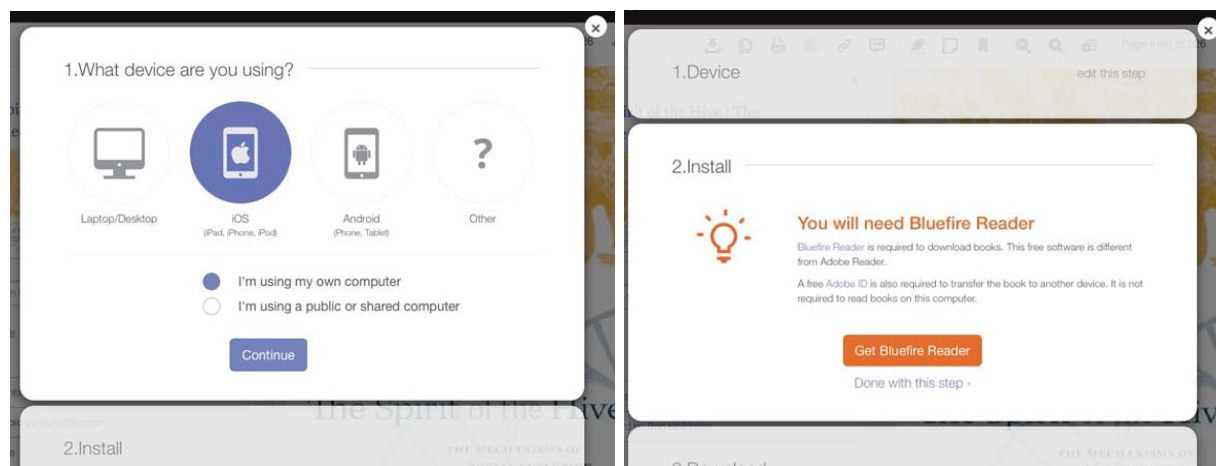
[Obtener Adobe Digital Editions](#)

Paso completado >

3. Descargar



Descarga en un dispositivo móvil: iOS y Android con Bluefire



Este documento tiene como fin brindarle una descripción general de las herramientas de e-libro.
Para obtener instrucciones más detalladas o para la solución de problemas, consulte al soporte técnico de e-libro: **soporte@e-libro.com / ayuda@e-libro.com**

e-libro // Nuevo Lector, diciembre 2014

soporte@e-libro.com

ayuda@e-libro.com

e-libro S.R.L.

Argentina

Tel. 54 342 459 4078